

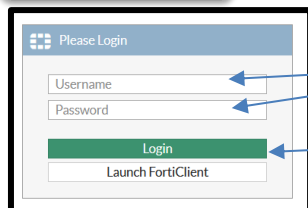
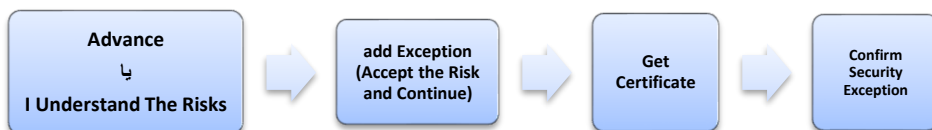
باسمه تعالی

راهنمای استفاده از سامانه اتوماسیون اداری اینترنتی

۱- ورود به آدرس اینترنتی زیر و انتخاب اتوماسیون اداری

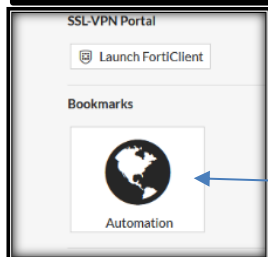
<http://behzisty-guilan.ir/>

(در صورت ورود برای اولین بار مراحل زیر را انجام دهید):



۲- وارد کردن نام کاربری و کلمه عبور

۳- زدن دکمه Login



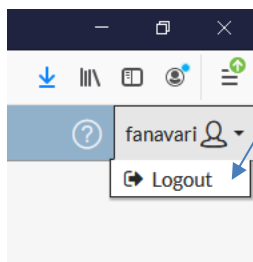
۴- زدن دکمه Automation (از قسمت سمت چپ)

۵- در پنجره جدید باز شده، نام کاربری و کلمه عبور مورد استفاده در سامانه اتوماسیون اداری

خود را (که قبلا در محل کار از آن استفاده می نمودید) وارد نمایید.

۶- در انتها و بعد از خروج از اتوماسیون اداری حتما دکمه Logout (گوشه سمت راست و بالای

صفحه) را زده و از سامانه دسترسی خارج شوید.



تهیه و تنظیم: اداره فناوری اطلاعات و ارتباطات و تحول اداری

واحد فناوری اطلاعات - آبان ۱۳۹۹